


BAGUIER

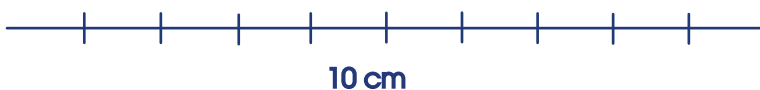


Afin de commander une bague qui vous convient, nous vous invitons à suivre les instructions mentionnées ci-dessous afin de connaître la grandeur de votre doigt.

La grandeur des bagues est choisie en fonction d'un baguier. Les différents cercles ci-dessous déterminent **la grandeur Intérieure** de la bague.



ATTENTION :
Lors de l'impression,
veillez à bien décocher
la case «ajuster à la page»
et à bien imprimer en 100%.




Comment procéder ?

Le numéro inscrit dans la bague définit la circonférence de celle-ci.


Pour choisir le diamètre de la bague qu'il vous faut, prenez l'une de vos bagues et posez-la sur les différents cercles définis ci-dessus.

Déplacez votre bague jusqu'à ce que vous trouviez le diamètre correspondant.


Remarque : Il faut que l'on voit encore l'extérieur du trait du baguier.



On ne voit plus le baguier.
Vous devez chercher une taille plus petite.



Le baguier est plus petit que votre bague.
Vous devez chercher une taille plus grande.



Le baguier correspond parfaitement au diamètre de votre bague.
Vous avez fait le bon choix !

CONSEIL :
Choisissez plutôt la taille de bague au-dessus plutôt que celle en-dessous.

BAGUIER



Afin de commander une bague qui vous convient, nous vous invitons à suivre les instructions mentionnées ci-dessous afin de connaître la grandeur de votre doigt.

La grandeur des bagues est choisie en fonction d'un baguier. Les différents cercles ci-dessous déterminent **la grandeur Intérieure** de la bague.

Grandeur	Diamètre en mm
46	14,645 mm
47	14,963 mm
48	15,282 mm
49	15,600 mm
50	15,918 mm
51	16,237 mm
52	16,555 mm
53	16,874 mm
54	17,192 mm
55	17,510 mm
56	17,829 mm
57	18,147 mm
58	18,465 mm
59	18,784 mm
60	19,102 mm
61	19,421 mm
62	19,739 mm
63	20,057 mm
64	20,376 mm
65	20,694 mm
66	21,008 mm
67	21,362 mm
68	21,645 mm
69	21,963 mm
70	22,281 mm

Comment procéder ?

Vous pouvez aussi trouver le bon diamètre de votre bague en mesurant très précisément le diamètre de votre bague et trouver la grandeur correspondante.

CONSEIL :

Choisissez plutôt la taille de bague au-dessus plutôt que celle en-dessous.